

Tutorial **ALUNO**

6º ENCONTRO DE INICIAÇÃO CIENTÍFICA



Para fazer a inscrição na
Iniciação Científica:

1. Acessar o site da UNIVALE
e clicar em “Sou Aluno”,
localizado na barra superior da
página.

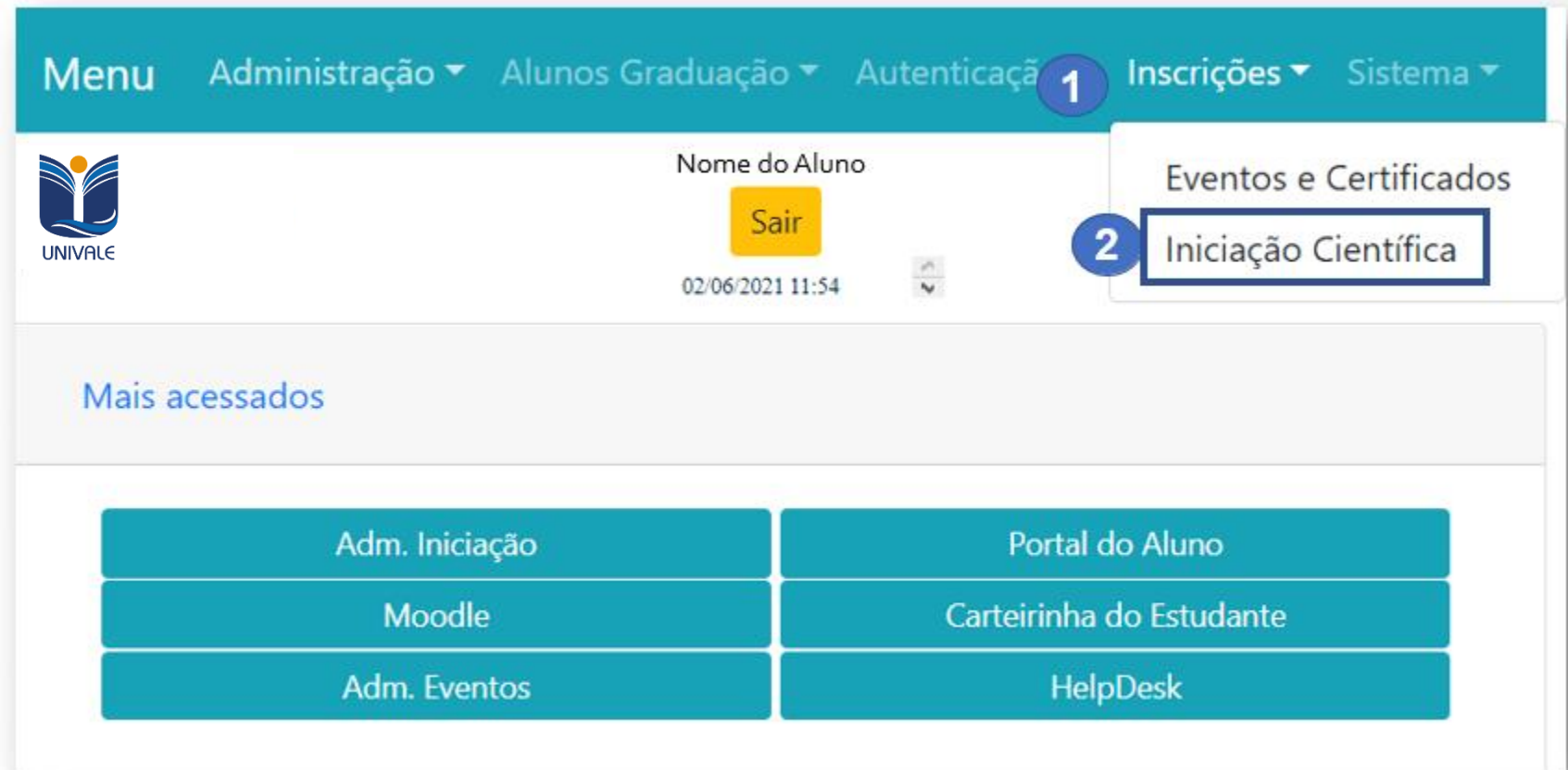
2. Na página que irá abrir,
clique em “Acessar com o
Google” e faça login em seu e-
mail institucional.

The screenshot displays the UNIVALE website interface. At the top, the header includes the UNIVALE logo (Faculdades Integradas do Vale do Ivaí), a search bar labeled 'Pesquisar', and navigation links for 'Sou Professor', 'Sou Aluno' (highlighted with a blue box and a circled '1'), and 'Biblioteca'. Below the header, a central panel titled 'UB - Educacional' features the UNIVALE logo and the text 'Seja Bem-Vindo'. A second step, indicated by a circled '2', points to a blue button labeled 'Acessar com o Google' which includes the Google logo. Below this button, the institutional email address 'e-mail institucional: mail@ucpparana.edu.br' is listed. Further down, a section titled 'Graduação' contains a blue button for 'Boletos, Declarações e Plano de Ensino'. At the bottom of the panel, contact information is provided: 'Suporte: cpd@univale.com.br' and a WhatsApp button with the number '(43)3126-4453'. A blue arrow points from the 'Sou Aluno' link in the header to the 'Acessar com o Google' button.

Na página principal do acesso unificado:

1. clique no item “Inscrições”, na barra superior.

2. Clique na opção “Iniciação Científica”



The screenshot displays the UNIVALE unified access interface. At the top, a teal navigation bar contains the following items: Menu, Administração ▾, Alunos Graduação ▾, Autenticação 1, Inscrições ▾, and Sistema ▾. Below the navigation bar, the UNIVALE logo is on the left. In the center, there is a section for the student's name (Nome do Aluno) with a yellow 'Sair' button and a timestamp of 02/06/2021 11:54. On the right, the 'Inscrições' dropdown menu is open, showing 'Eventos e Certificados' and 'Iniciação Científica' (highlighted with a blue box and a '2' in a blue circle). Below the navigation bar, a section titled 'Mais acessados' (More accessed) contains a grid of six teal buttons: 'Adm. Iniciação', 'Portal do Aluno', 'Moodle', 'Carteirinha do Estudante', 'Adm. Eventos', and 'HelpDesk'.

Nesta tela o aluno pode escolher se quer se inscrever como ouvinte ou se quer apresentar um trabalho.

Logo abaixo tem uma descrição de cada tipo de participação.

[HOME](#) [MEU CADASTRO](#) [ARTIGOS](#)



[? Tutorial](#)

Nome no Aluno

[6º Encontro de Iniciação Científica e Mostra de Pós-Graduação](#) [Participar como Ouvinte](#) [Apresentar Trabalho](#)

A participação no Encontro de Iniciação Científica pode ocorrer em duas modalidades:

Ouvintes: os inscritos assistem as apresentações dos trabalhos nas salas temáticas recebendo certificação de 10h complementares

Apresentação: os inscritos apresentam trabalhos recebendo certificação de 20h complementares

Em “Participar como Ouvinte”, sua inscrição é realizada, e na sequência aparece a tela de pagamento.

Também pode ser removida a inscrição.

[HOME](#) [MEU CADASTRO](#) [ARTIGOS](#)

 PESQUISA E EXTENSÃO

 UNIVALE

[Tutorial](#)

Nome no Aluno

6º Encontro de Iniciação Científica e Mostra de Pós-Graduação

Inscrição Nº: 2 Ouvinte

Valor para participação como ouvinte R\$ 10.00

[\\$ Efetuar Pagamento](#) [Excluir Inscrição](#)

Após o pagamento, o participante, já pode visualizar a “Sala temática”, onde acontecerá a apresentação dos trabalhos.

[HOME](#) [MEU CADASTRO](#) [ARTIGOS](#)



[Tutorial](#)

Nome n

6º Encontro de Iniciação Científica e Mostra di


Inscrição Nº:

Inscrição como ouvinte efetuada com sucesso.

As **Salas Temáticas** são os locais onde os tra

áreas de conhecimento. O ouvinte pode se locomover entre as salas nos intervalos das

apresentações, conforme seu interesse.


 [Consulte Salas Temáticas](#)

Detalhes

Noturno

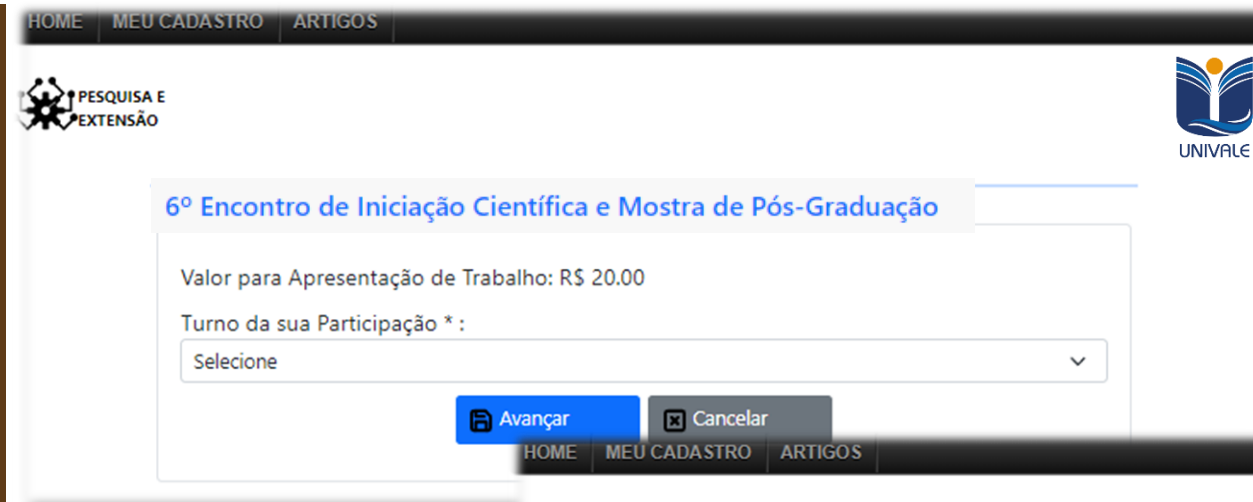
Pesquisar

Curso	Grupo	Espaço virtual	Sala
Bacharelado em Administração	Administração		Sala 02



Em “Apresentar Trabalho”, na próxima tela o participante deverá selecionar o turno.

Agora o mesmo deve marcar de qual **Área**, **sala temática**, **tipo de trabalho** e inserir o **título do trabalho**.



HOME MEU CADASTRO ARTIGOS

PESQUISA E EXTENSÃO UNIVALE

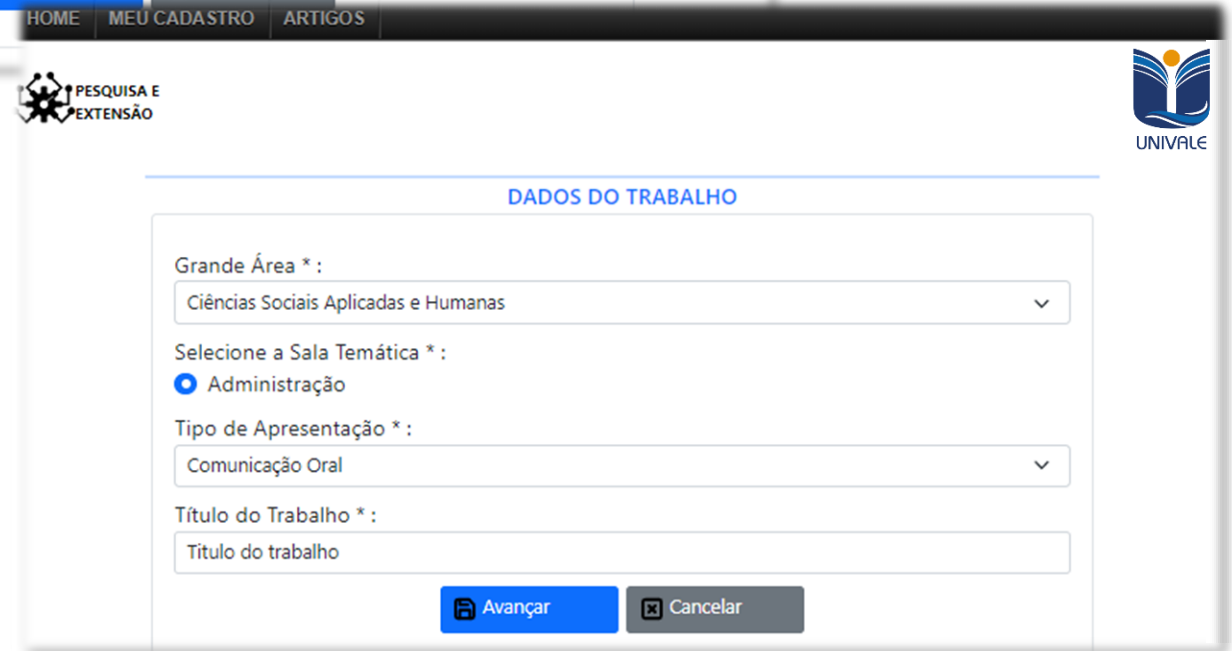
6º Encontro de Iniciação Científica e Mostra de Pós-Graduação

Valor para Apresentação de Trabalho: R\$ 20.00

Turno da sua Participação * :

Selecione

Avançar Cancelar



PESQUISA E EXTENSÃO UNIVALE

DADOS DO TRABALHO

Grande Área * :

Ciências Sociais Aplicadas e Humanas

Selecione a Sala Temática * :

☒ Administração

Tipo de Apresentação * :

Comunicação Oral

Título do Trabalho * :

Título do trabalho

Avançar Cancelar

Na tela seguinte o participante deverá inserir o seu orientador, (caso o orientador seja da UNIVALE, irá aparecer uma lista de professores)

Na opção (**Cadastrar orientador de fora**), o participante insere, o Nome do Orientador, e-mail do orientador.

No Coorientador, deve se executar os mesmos passos do orientador. (caso o Coorientador também seja de fora)

HOME MEU CADASTRO ARTIGOS

PESQUISA E EXTENSÃO UNIVALE

ORIENTADOR

Orientador :

[Cadastrar orientador de fora do\(a\) Ucp Parana](#)

COORDINADOR

Coorientador (se houver) :

[Cadastrar coorientador de fora do\(a\) Ucp Parana](#)

Avançar Cancelar

HOME MEU CADASTRO ARTIGOS

PESQUISA E EXTENSÃO UNIVALE

ORIENTADOR

Nome do Orientador :

[Selecionar orientador do\(a\) Ucp Parana](#)

E-mail do Orientador :

COORDINADOR

Nome do Coorientador (se houver) :

[Selecionar coorientador do\(a\) Ucp Parana](#)

E-mail do Coorientador (se houver) :

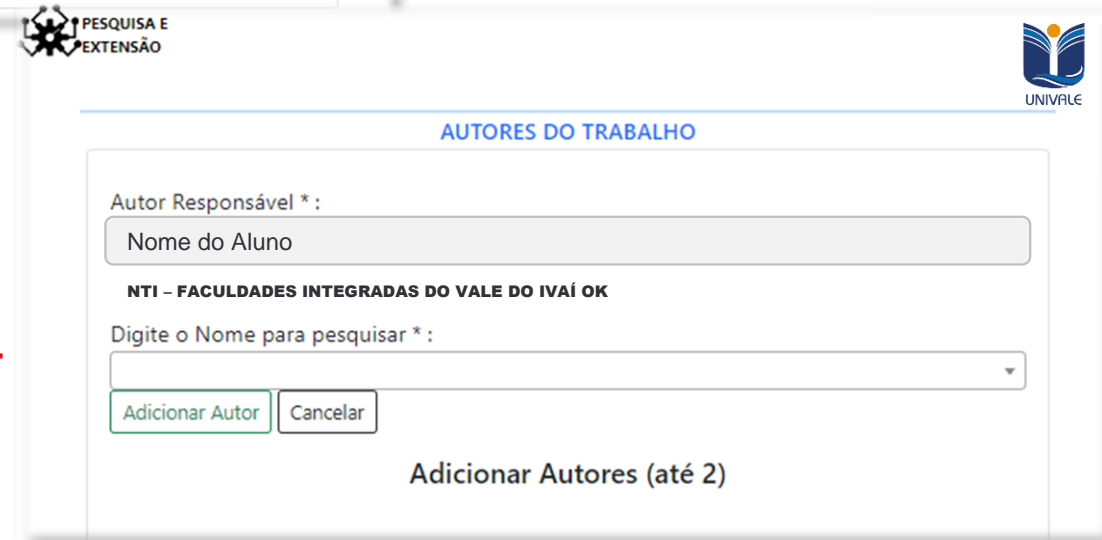
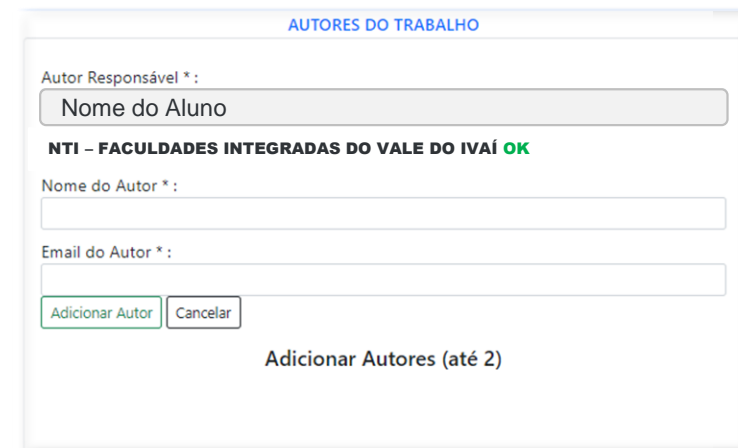
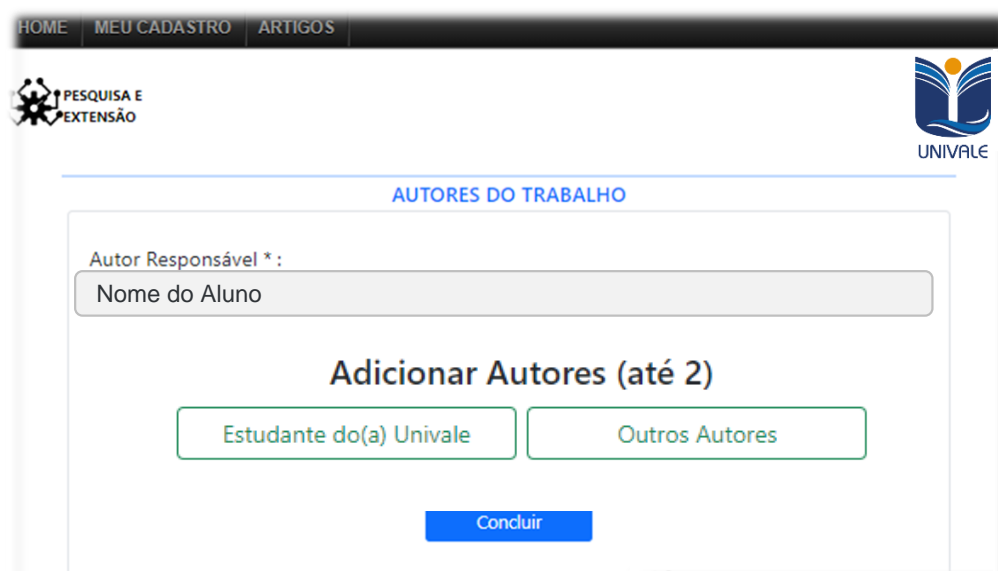
Avançar Cancelar

A equipe que apresentará o trabalho, pode ser composta por até mais 2 pessoas (conforme imagem).

Ao clicar em “**Estudante da UNIVALE**”, será listado os alunos que tem cadastrado na plataforma.

É possível adicionar participantes que sejam de fora da UNIVALE, clica em “**Outros Autores**” e preenchendo os dados.

Obs: Os participantes adicionados receberam um e-mail de confirmação.



[? Tutorial](#)

Nome no Aluno

6º Encontro de Iniciação Científica e Mostra de Pós-Graduação

[Apresentar Trabalho](#)

Inscrição N°: 2 Apresentação de Trabalho

Título do trabalho

Comunicação Oral

Orientador: [Andricia Verlindo](#)

Coorientador: [Tatiani Almeida](#)

Administração
ads

[+ Adicionar Autores](#)

[Arquivos de Modelo](#)

[✎ Editar Informações](#)

[🗑 Excluir Trabalho](#)

Inscrito

[Part.Confirmada](#)

[Conf/Sair](#)

Nome do Aluno

S

NTI – FACULDADES INTEGRADAS DO VALE DO IVAÍ

[Sair/Remover](#)

[\\$ Efetuar Pagamento](#)

Após a inserção dos participantes, a inscrição estará concluída, e deverá ser paga, o pagamento é por trabalho.

Até o pagamento ser efetuado, o trabalho poderá ser modificado.